


Hoe u uw adviseur kunt laten meekijken in MijnHypotheek

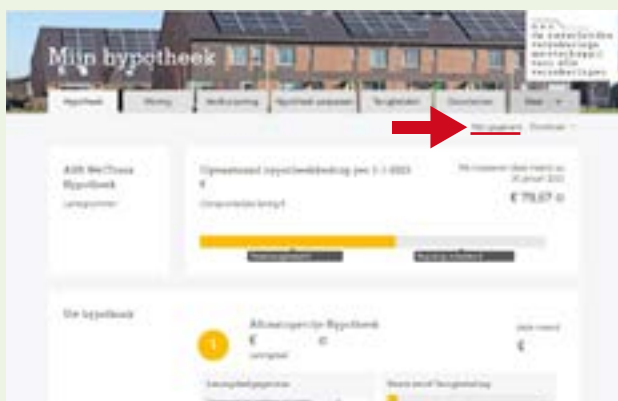
Waarom is het handig als uw adviseur meekijkt?

Zolang u uw lening heeft, kunt u voor advies terecht bij uw hypotheekadviseur. In MijnHypotheek ziet uw adviseur meteen actuele informatie over uw lening. Hierdoor kan uw adviseur u nog beter helpen.

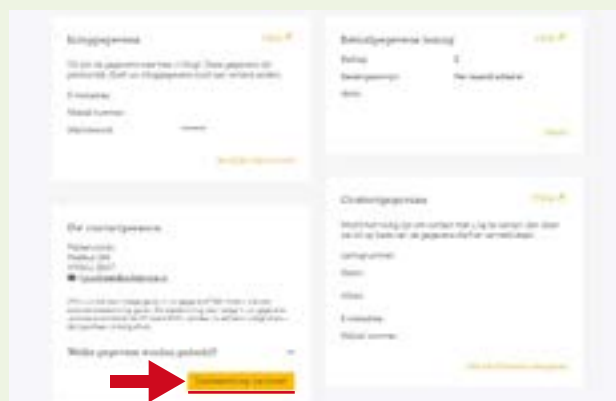


Via uw computer

Stap 1: Ga naar asr.nl/login, log in en klik op uw hypotheek. Klik rechtsboven in het startscherm van MijnHypotheek op *Mijn gegevens*.



Stap 2: Klik onderaan het nieuwe scherm op *Toestemming verlenen*.

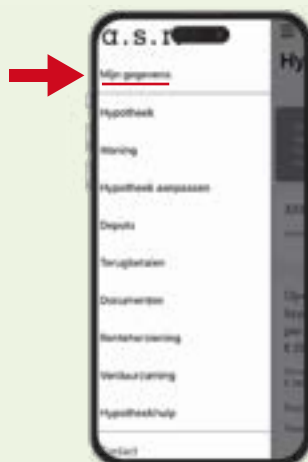


Via de MijnHypotheek app

Stap 1: Open uw MijnHypotheek app en druk op de drie streepjes.



Stap 2: Druk vervolgens op *Mijn gegevens*.



Stap 3: Veeg naar beneden en druk op *Toestemming verlenen*.

